

Die Online-Prüfung von





- **Windows:**

- Verwenden Sie **Windows 10** und die neueste Version von **Firefox (highly recommended)**. Sollte dies nicht funktionieren oder möglich sein, **und nur dann**, benutzen Sie bitte Chrome (**not recommended**). Andere Browser werden **NICHT** unterstützt.

- **Webcam**

- **Maus und Tastatur**

- **macOS (Apple)**

- macOS mit Firefox oder Chrome ist im Beta Status (**not recommended**). Wir empfehlen dringend die Benutzung der Kombination Firefox mit einem Windows 10 System, wenn Sie sicher gehen wollen, dass die Prüfung einwandfrei funktioniert.

- **Mac compatible Webcam sowie ein Mikrofon (für Mac Mini sowie Mac Pro)**

- **Maus und Tastatur**

Solltest du noch keine Prüfung bei der ICO abgelegt haben, so musst du zunächst deine E-Mail-Adresse verifizieren. Hierzu erhältst du automatisch folgende E-Mail.

- Zuerst musst du deine E-Mail-Adresse bestätigen indem du auf „indem Sie auf diesen Link klicken“ klickst
- Mit Bestätigung deiner E-Mail-Adresse bist du bei der ICO registriert und besitzt ein Kundenkonto
- Logge dich dann in dein Kundenkonto ein und ergänze deine persönlichen Daten, die zur Ausstellung eines Zertifikates notwendig sind.

Hallo,

Eine unserer Ausbildungsorganisationen hat Sie zu einer Prüfung angemeldet.

Bitte verifizieren Sie Ihre Emailadresse, [indem Sie auf diesen Link klicken](#) oder kopieren Sie folgenden Link in Ihren Browser:

https://ms.ico-cert.org/api/auth/email/verify?email=max.mustermann@mitsm.de&code=xep54njupdtentbirio_v

und ergänzen Sie Ihre Daten. Bitte loggen Sie sich mit dem vorübergehenden Passwort:
abc123555abc

ein und ändern dieses Passwort dann sofort. Ergänzen Sie Ihre persönlichen Daten zeitnah.

Sie können Ihr persönliches Profil über den folgenden Link aufrufen: [Mein ICO-Profil](#).

Sollte dies NICHT der Fall sein, klicken Sie NICHT auf den folgenden Link. Dann wird Ihre E-Mail automatisch gelöscht..

Bitte beachten Sie auch unsere [Datenschutzerklärung](#).

Freundliche Grüße,

Ihr ICO-Team



ICO International Certification Organization AG

Morassistraße 20
80469 München
Telefon: +49 30 - 39 82 04 64 - 0
www.ico-cert.org

Vorstand: Robert Kuhlitz
Aufsichtsrat: Dr. Michael Brenner (Vorsitzender)
Sitz der Gesellschaft: Morassistraße 20 - 80469 München
Registergericht: Handelsregister B München
Registernummer: HRB 234710
[Privacy Policy](#) & [Imprint](#)

Nachdem du deine E-Mail-Adresse bestätigt hast, können wir nun mit dem Login bzw. der Registrierung fortfahren.

- Hierzu klickst du auf den Link „Bitte loggen Sie sich ein“ in deiner E-Mail. Dann öffnet sich ein Browserfenster mit der Anmeldeseite von ICO-Cert.
- Alternativ kannst du auch direkt <https://my.ico-cert.org/> in deinem Browser öffnen.

Diese E-Mail erhältst du kurz vor deiner Prüfung. Möchtest du dich schon früher einloggen, so nutze bitte den angegebenen Link!



ICO Certification Body - Informationen zu Ihrer vorbereiteten ICO-Prüfung



secureonlineexam@ico-cert.org
An Uros Dobricic

[↩ Antworten](#)
[↩ Allen antworten](#)
[→ Weiterleiten](#)
[📧](#)
[⋮](#)

Mi 13.04.2022 09:36

Hallo,

eine ISMS 27001 Foundation deutsch Prüfung Set 1 Prüfung wurde für Sie erstellt. [Bitte Loggen Sie sich ein](#), um die Prüfung vorzubereiten und abzulegen. Sie können sich mit der E-Mail-Adresse anmelden, an die wir diese E-Mail geschickt haben. Außerdem können Sie Ihr Passwort über den [folgenden Link](#) zurücksetzen.

Sie haben Ihre E-Mail-Adresse noch nicht bestätigt. Dies müssen Sie tun, **bevor Sie sich anmelden**. Benutzen Sie dazu bitte [den folgenden LINK](#) und lesen Sie vorher unsere Datenschutzbestimmungen im [ICO - EXAM Shop](#).


Mit dem Klick auf den Aktivierungslink akzeptieren Sie [die Datenschutzbestimmungen](#).


Ihre Daten sind noch nicht vollständig - Sie können die Prüfung beginnen, ohne die Daten zu vervollständigen, aber die Ausstellung eines Zertifikats ist NICHT MÖGLICH.

Bitte vervollständigen Sie Ihre Daten so schnell wie möglich, um Verzögerungen im Prozess zu vermeiden.

Falls Sie dies noch nicht getan haben, lesen Sie bitte [unsere Datenschutzbestimmungen](#), die Sie bereits akzeptiert haben.

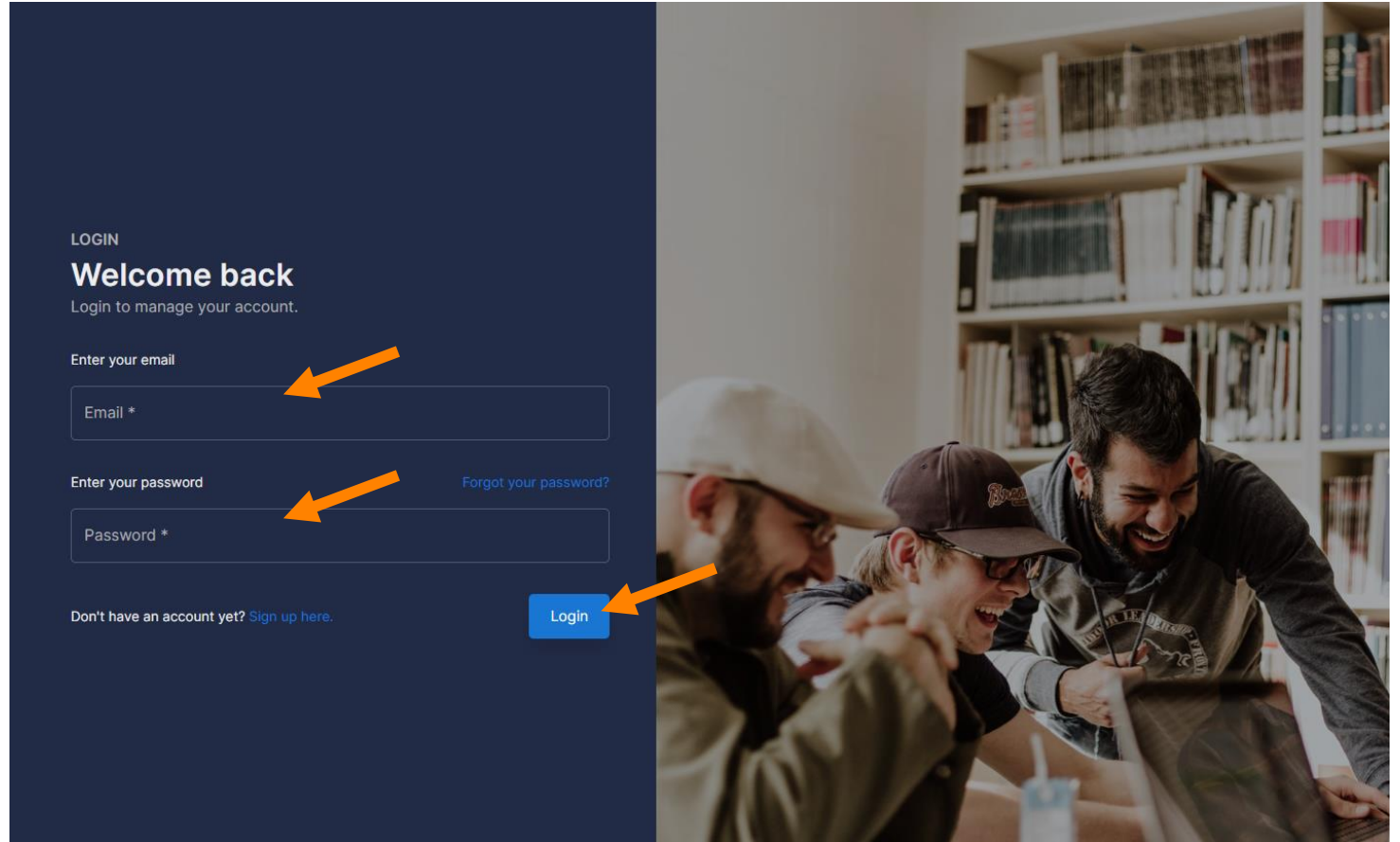
In Ihrem ICO-Kundenkonto finden Sie Ihre Prüfungen unter der Rubrik "Buchungen".

Über die  erhalten Sie Zugang zu Ihrer persönlichen ICO-SOE (Secure Online Exam) Prüfungsübersichtsseite. Wenn Sie mehrere Prüfungen haben, sehen Sie hier alle aktuellen Prüfungen.

Die Seite  führt Sie auf die Startseite der ICO-SOE (Secure Online Exam) Prüfung. Die Prüfung beginnt NICHT sofort, sondern kann von der Startseite aus mit einem weiteren KLIICK gestartet werden.

Nun öffnet sich das Log-in-Fenster.
In diesem Fenster kannst du dich mit deiner bereits bei der ICO registrierten E-Mail-Adresse und deinem Passwort anmelden.

- Um dich anzumelden, trägst du bitte deine bei der ICO registrierte E-Mail-Adresse sowie dein Passwort ein und klickst anschließend auf „Login“.



LOGIN

Welcome back
Login to manage your account.

Enter your email

Email *

Enter your password

Password *

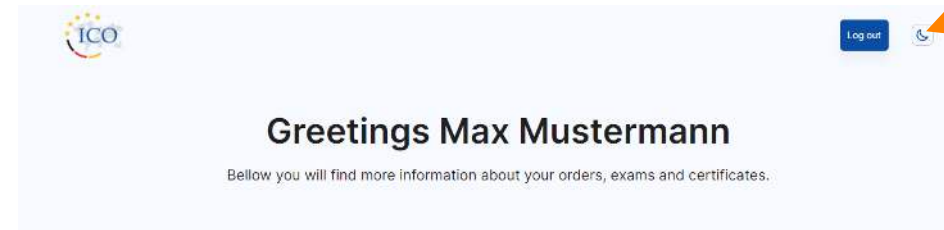
[Forgot your password?](#)


Don't have an account yet? [Sign up here.](#)

Login

Die ICO bietet dir die Möglichkeit, die Farbe deines Fensters von weiß zu dunkelblau zu schalten.

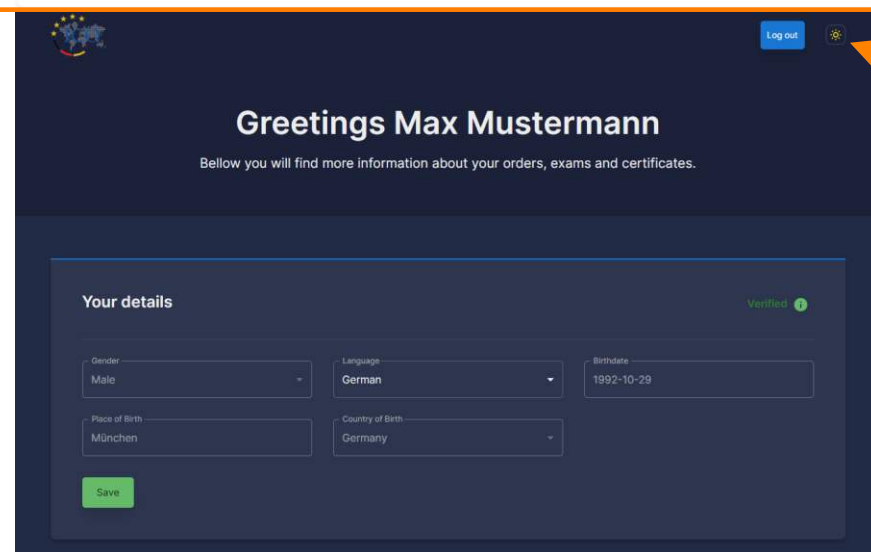
- Um von der hellen Darstellung auf die dunkle zu gelangen, klickst du auf den Halbmond.
- Möchtest du von der dunklen Darstellung wieder zur hellen gelangen, so klickst du auf die Sonne.




Your details Verified 

Gender Male	Language German	Birthdate 1992-10-29
Place of Birth München	Country of Birth Germany	

[Save](#)






Your details Verified 


Gender Male	Language German	Birthdate 1992-10-29
Place of Birth München	Country of Birth Germany	

[Save](#)









Unter dem Punkt „Bookings“ siehst du deine gebuchten Prüfungen bei der ICO-Cert. Hier hast du nun zwei Optionen:


- Einerseits kannst du dir deine persönliche Prüfungsseite nochmals aufrufen indem du auf  klickst
- Andererseits kannst du auf den  klicken, um die Prüfung direkt zu starten



[Log out](#)


Bookings

Actions	Training Organization	Valid From	Valid Until	Exam Name	Result	Participation Date	Sample	Status
	mITSM Munich Institute for IT Service Management GmbH	22/03/2022 12:00	21/04/2022 13:00	ISMS 27001 Foundation deutsch Prüfung Set 1	86.67%	2022-04-12 17:14		succeeded
 	mITSM Munich Institute for IT Service Management GmbH	29/03/2022 09:00	28/04/2022 09:00	ITSec Foundation deutsch Musterprüfung	-		Yes	prepared
 	mITSM Munich Institute for IT Service Management GmbH	30/03/2022 12:00	29/04/2022 12:00	ITSec Foundation deutsch Set 2	-			prepared
 	mITSM Munich Institute for IT Service Management GmbH	13/04/2022 09:00	13/05/2022 09:00	ISMS 27001 Foundation deutsch Musterprüfung	-		Yes	prepared
 	mITSM Munich Institute for IT Service Management GmbH	13/04/2022 09:00	13/05/2022 09:00	ISMS 27001 Foundation deutsch Prüfung Set 1	-			prepared

Hast du auf das  geklickt, so öffnet sich nun die persönliche Prüfungsseite. Hier siehst du auch nochmals eine Liste mit deinen Prüfungen mit folgenden Informationen:

- Name der Prüfung
 - Status (Prepared, Ready oder Finished)
 - Typ der Prüfung
 - Prüfung möglich ab – bis
 - Dein Ergebnis (bestanden oder nicht bestanden)
- Auch hier hast du wieder die Möglichkeit, direkt zur Prüfung zu gelangen indem du auf den Button „PRÜFUNG“ klickst.

Liste der Prüfungen 							
Max Mustermann (max.mustermann@mitsm.de)							
Name der Prüfung	Status	Typ	Prüfung möglich ab	Prüfung möglich bis	Result	Aktion	Prüfung
ISMS 27001 Foundation deutsch Prüfung Set 1	Prepared	Prüfung	Wed, Apr 13, 2022 9:00 AM	Fri, May 13, 2022 9:00 AM			PRÜFUNG
ISMS 27001 Foundation deutsch Musterprüfung	Ready	Muster Prüfung	Wed, Apr 13, 2022 9:00 AM	Fri, May 13, 2022 9:00 AM			PRÜFUNG
ITSec Foundation deutsch Set 2	Prepared	Prüfung	Wed, Mar 30, 2022 12:00 PM	Fri, Apr 29, 2022 12:00 PM			PRÜFUNG
ITSec Foundation deutsch Musterprüfung	Ready	Muster Prüfung	Tue, Mar 29, 2022 9:00 AM	Thu, Apr 28, 2022 9:00 AM			PRÜFUNG
ISMS 27001 Foundation deutsch Prüfung Set 1	Finished	Prüfung	Tue, Mar 22, 2022 12:00 PM	Thu, Apr 21, 2022 12:00 PM	bestanden		-

Du kannst deinen Prüfungslink einmalig kostenlos verlängern. Dies ist für maximal 12 Tage möglich, in einem Zeitraum von 4 Tagen VOR bis 10 Tagen NACH Ablauf der ursprünglichen Gültigkeit.

- Klicke dazu auf "Prüfung verlängern" (Prolong exam)

Liste der Prüfungen 


Max Mustermann (max.mustermann@mitsm.de)

Name der Prüfung	Status	Typ	Prüfung möglich ab	Prüfung möglich bis	Result	Aktion	Prüfung
BlockChain Foundation deutsch Set 1	Prepared	Prüfung	Wed, Apr 20, 2022 9:00 AM	Thu, Apr 21, 2022 9:00 AM		PRÜFUNG VERLÄNGERN	PRÜFUNG
ISMS 27001 Foundation deutsch Prüfung Set 1	Finished	Prüfung	Wed, Apr 13, 2022 9:00 AM	Fri, May 13, 2022 9:00 AM	nicht bestanden		-
ISMS 27001 Foundation deutsch Musterprüfung	Finished	Muster Prüfung	Wed, Apr 13, 2022 9:00 AM	Fri, May 13, 2022 9:00 AM			PRÜFUNG
ITSec Foundation deutsch Set 2	Prepared	Prüfung	Wed, Mar 30, 2022 12:00 PM	Fri, Apr 29, 2022 12:00 PM			PRÜFUNG
ITSec Foundation deutsch Musterprüfung	Ready	Muster Prüfung	Tue, Mar 29, 2022 9:00 AM	Thu, Apr 28, 2022 9:00 AM			PRÜFUNG
ISMS 27001 Foundation deutsch Prüfung Set 1	Finished	Prüfung	Tue, Mar 22, 2022 12:00 PM	Thu, Apr 21, 2022 12:00 PM	bestanden		-
ISMS 27001 Foundation deutsch Musterprüfung		Muster Prüfung	Token abgelaufen.	Token abgelaufen.			

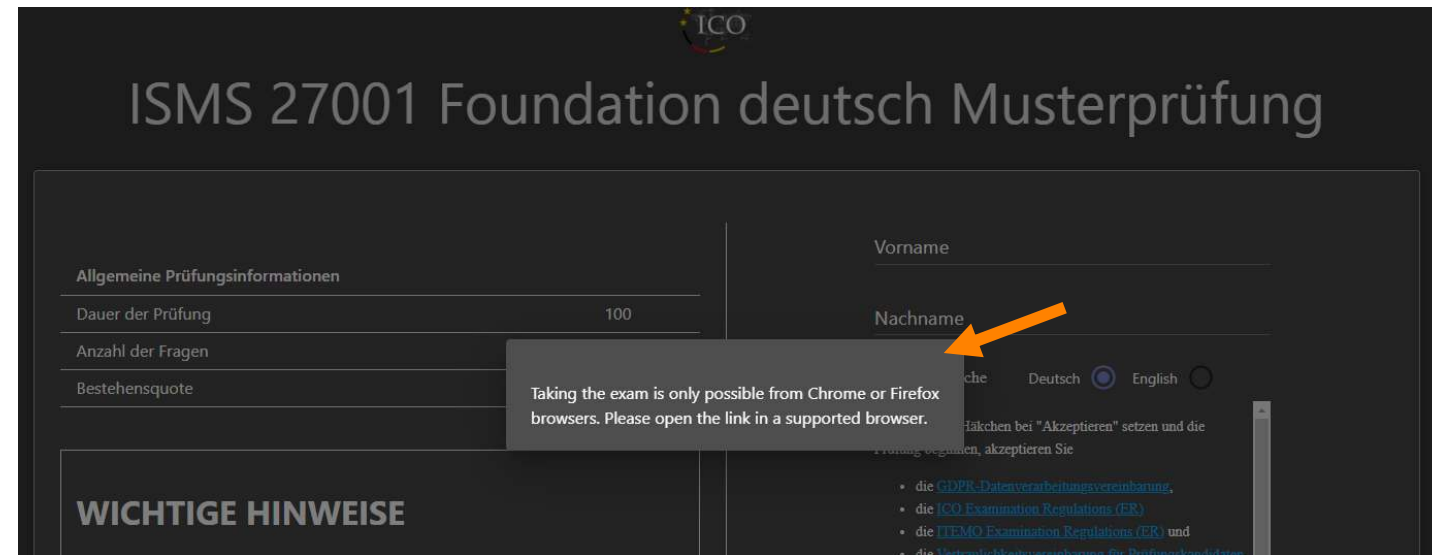
Die Schaltfläche für die Verlängerung erscheint auf der persönlichen Prüfungsseite unter der Rubrik "Aktion" nur 4 Tage vor Ablauf der ursprünglichen Gültigkeit.



Hast du dich nun ausgiebig auf die Prüfung vorbereitet und einen der Kurse beim mITSM absolviert, kannst du mit der Prüfung beginnen.

- Klickst du auf einen der zuvor gezeigten , gelangst du zum Prüfungsfenster.
- Solltest du Microsoft Edge nutzen, erhältst du wie rechts dargestellt eine Warnung.

Die Prüfung kann nur im Chrome oder im Firefox Browser durchgeführt werden!



ISMS 27001 Foundation deutsch Musterprüfung

Allgemeine Prüfungsinformationen	
Dauer der Prüfung	100
Anzahl der Fragen	
Bestehensquote	

Vorname

Nachname

Deutsch Deutsch English

Taking the exam is only possible from Chrome or Firefox browsers. Please open the link in a supported browser.

WICHTIGE HINWEISE

- die [GDPR-Datenverarbeitungsvereinbarung](#).
- die [ICO Examination Regulations \(ER\)](#)
- die [ITMO Examination Regulations \(ER\)](#) und
- die [Verantwortlichkeitsvereinbarung für Prüfungskandidaten](#).

Hast du die Prüfung in einem Chrome oder Firefox Browser gestartet, siehst du ein Fenster wie rechts dargestellt.

- Trage bitte deinen Vor- und Nachnamen ein
- Wähle die Prüfungssprache
- Akzeptiere die Datenschutz- und Prüfungsrichtlinien
- Aktiviere deine Kamera
- Starte deine Bildschirmteilung mit der ICO



ISMS 27001 Foundation deutsch Musterprüfung

ICO

Allgemeine Prüfungsinformationen	
Dauer der Prüfung	100
Anzahl der Fragen	30
Bestehensquote	60%

WICHTIGE HINWEISE

Sollten Sie gegen eine der unten genannten Bedingungen verstoßen, kann die Prüfung auch ohne Vorwarnung abgebrochen werden. Sie wird dann als nicht bestanden gewertet.

Sie können nur einmal auf den Button PRÜFUNG STARTEN drücken. Sobald Sie dies tun gilt die Prüfung als unwiderruflich angetreten.

Voraussetzungen

- Verwenden Sie **Windows 10** und die neueste Version von **Firefox (highly recommended)**. Sollte dies nicht funktionieren oder möglich sein, **und nur dann**, benutzen Sie bitte Chrome (**not recommended**). Andere Browser werden **NICHT** unterstützt.

Vorname

Nachname

Prüfungssprache Deutsch ☒ English ☐

Indem Sie das Häkchen bei "Akzeptieren" setzen und die Prüfung beginnen, akzeptieren Sie

- die [GDPR-Datenverarbeitungsvereinbarung](#),
- die [ICO Examination Regulations \(ER\)](#)
- die [ITEMO Examination Regulations \(ER\)](#) und
- die [Vertraulichkeitsvereinbarung für Prüfungskandidaten](#).

Bitte lesen Sie die entsprechenden Dokumente sorgfältig durch.

☐ Akzeptieren

☐ Kamera aktivieren

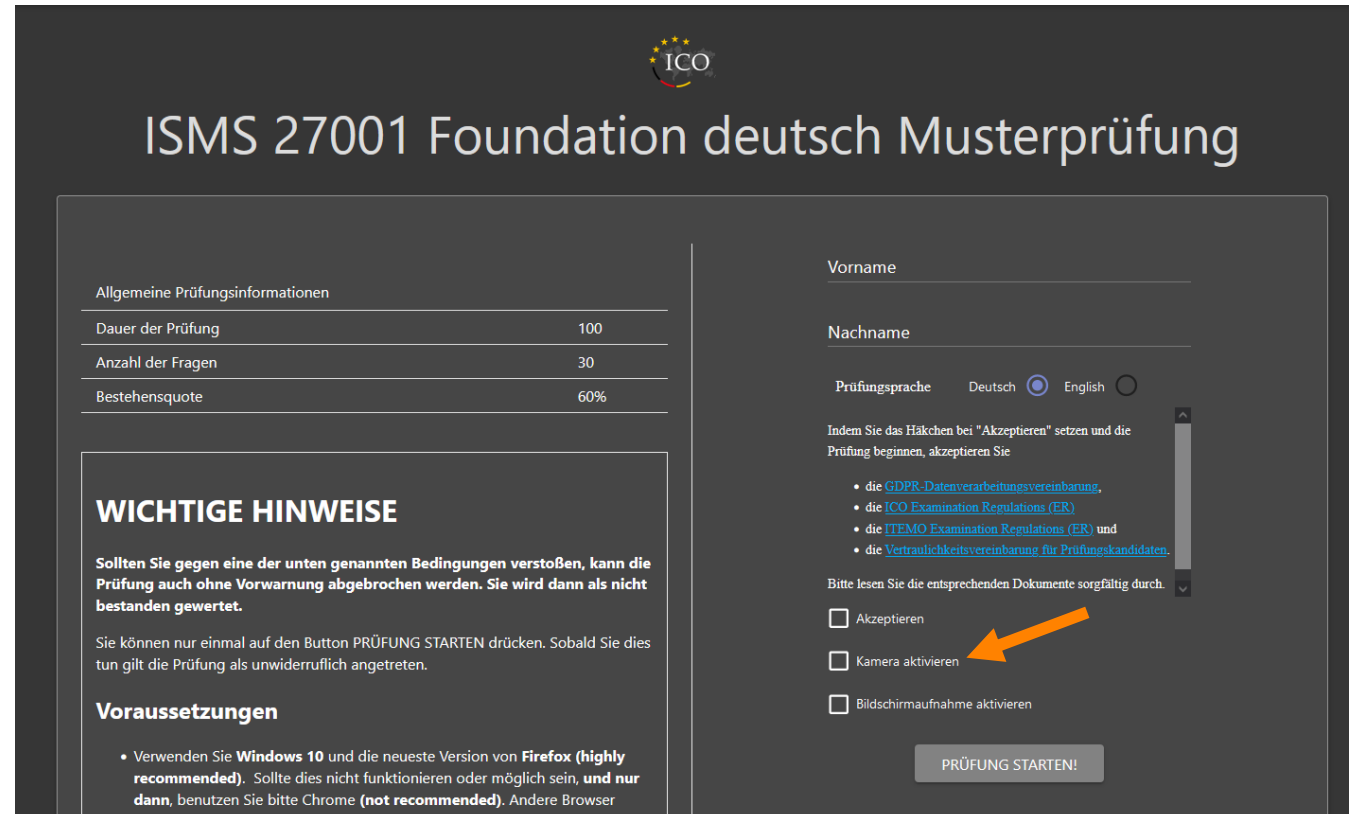
☐ Bildschirmaufnahme aktivieren

PRÜFUNG STARTEN!

Wichtiger Hinweis



- Kamera aktivieren!
 - Falls du mehrere Kameras (interne und externe) an deinem Computer angeschlossen hast, so wirst du gefragt, welche Kamera aktiviert werden soll.
 - Nutze bitte eine Kamera, die frontal auf dein Gesicht schaut. Seitenansichten sind bei der Prüfung nicht zugelassen!



Allgemeine Prüfungsinformationen	
Dauer der Prüfung	100
Anzahl der Fragen	30
Bestehensquote	60%

WICHTIGE HINWEISE

Sollten Sie gegen eine der unten genannten Bedingungen verstoßen, kann die Prüfung auch ohne Vorwarnung abgebrochen werden. Sie wird dann als nicht bestanden gewertet.

Sie können nur einmal auf den Button PRÜFUNG STARTEN drücken. Sobald Sie dies tun gilt die Prüfung als unwiderruflich angetreten.

Voraussetzungen

- Verwenden Sie **Windows 10** und die neueste Version von **Firefox (highly recommended)**. Sollte dies nicht funktionieren oder möglich sein, **und nur dann**, benutzen Sie bitte Chrome (**not recommended**). Andere Browser werden **NICHT** unterstützt.

Vorname: _____

Nachname: _____

Prüfungssprache: Deutsch ☒ English ☐

Indem Sie das Häkchen bei "Akzeptieren" setzen und die Prüfung beginnen, akzeptieren Sie

- die [GDPR-Datenverarbeitungsvereinbarung](#),
- die [ICO Examination Regulations \(ER\)](#)
- die [ITEMO Examination Regulations \(ER\)](#) und
- die [Vertraulichkeitsvereinbarung für Prüfungskandidaten](#).

Bitte lesen Sie die entsprechenden Dokumente sorgfältig durch.

☐ Akzeptieren

☐ Kamera aktivieren


☐ Bildschirmaufnahme aktivieren

PRÜFUNG STARTEN!

Wichtiger Hinweis



- Bildschirmaufnahme aktivieren!
 - Falls du mehrere Bildschirme (interne und externe) an deinem Computer angeschlossen hast, wirst du gefragt welcher Bildschirm geteilt werden soll.
- Nutze bitte den Bildschirm, in welchem du auch dein Browser-Fenster mit der Prüfung geöffnet hast. Beachte bitte, dass du den gesamten Bildschirm und nicht nur das Fenster teilen musst!



The screenshot shows the registration page for the ISMS 27001 Foundation deutsch Musterprüfung. The page is dark-themed with white text. At the top, the ICO logo is visible. The main heading is "ISMS 27001 Foundation deutsch Musterprüfung". Below this, there are two main sections: "Allgemeine Prüfungsinformationen" and "WICHTIGE HINWEISE".

Allgemeine Prüfungsinformationen	
Dauer der Prüfung	100
Anzahl der Fragen	30
Bestehensquote	60%

WICHTIGE HINWEISE

Sollten Sie gegen eine der unten genannten Bedingungen verstoßen, kann die Prüfung auch ohne Vorwarnung abgebrochen werden. Sie wird dann als nicht bestanden gewertet.

Sie können nur einmal auf den Button PRÜFUNG STARTEN drücken. Sobald Sie dies tun gilt die Prüfung als unwiderruflich angetreten.


Voraussetzungen

- Verwenden Sie **Windows 10** und die neueste Version von **Firefox (highly recommended)**. Sollte dies nicht funktionieren oder möglich sein, **und nur dann**, benutzen Sie bitte Chrome (**not recommended**). Andere Browser werden **NICHT** unterstützt.

On the right side, there are input fields for "Vorname" and "Nachname". Below these, there are radio buttons for "Prüfungssprache" with "Deutsch" selected and "English" unselected. A scrollable list of links for terms and conditions is present, including "die GDPR-Datenverarbeitungsvereinbarung", "die ICO Examination Regulations (ER)", "die ITEMO Examination Regulations (ER) und", and "die Vertraulichkeitsvereinbarung für Prüfungskandidaten". Below the links, there is a checkbox for "Akzeptieren" which is unchecked. There are also checkboxes for "Kamera aktivieren" and "Bildschirmaufnahme aktivieren", both of which are unchecked. An orange arrow points to the "Bildschirmaufnahme aktivieren" checkbox. At the bottom right, there is a button labeled "PRÜFUNG STARTEN!".

Oben links siehst du bevor du mit der Prüfung loslegst alle wichtigen Informationen dazu.

- Hast du nun deinen Vor- und Nachnamen eingetragen, deine Kamera aktiviert und deinen Bildschirm geteilt, musst du nur noch auf den Button „Prüfung starten“ klicken und die Prüfung geht los.



ICO

ISMS 27001 Foundation deutsch Musterprüfung

Allgemeine Prüfungsinformationen	
Dauer der Prüfung	100
Anzahl der Fragen	30
Bestehensquote	60%

WICHTIGE HINWEISE

Sollten Sie gegen eine der unten genannten Bedingungen verstoßen, kann die Prüfung auch ohne Vorwarnung abgebrochen werden. Sie wird dann als nicht bestanden gewertet.

Sie können nur einmal auf den Button PRÜFUNG STARTEN drücken. Sobald Sie dies tun gilt die Prüfung als unwiderruflich angetreten.

Voraussetzungen

- Verwenden Sie **Windows 10** und die neueste Version von **Firefox (highly recommended)**. Sollte dies nicht funktionieren oder möglich sein, **und nur dann**, benutzen Sie bitte Chrome (**not recommended**). Andere Browser werden **NICHT** unterstützt.
- MacOS mit Firefox oder Chrome ist im Beta Status (**not recommended**). Wir

Vorname
Max

Nachname
Mustermann

Prüfungssprache Deutsch ☒ English ☐

Indem Sie das Häkchen bei "Akzeptieren" setzen und die Prüfung beginnen, akzeptieren Sie

- die [GDPR-Datenverarbeitungsvereinbarung](#),
- die [ICO Examination Regulations \(ER\)](#)
- die [ITEMO Examination Regulations \(ER\)](#) und
- die [Vertragsvereinbarung für Prüfungskandidaten](#).

Bitte lesen Sie die entsprechenden Dokumente sorgfältig durch.

☒ Akzeptieren

☒ Kamera aktivieren

☒ Bildschirmaufnahme aktivieren

PRÜFUNG STARTEN!

- Nun wirst du noch aufgefordert den Vollbildmodus zu aktivieren indem du auf „VOLLBILD“ klickst

Bitte versuche nicht den Vollbildmodus zu verlassen!
Das kann dazu führen, dass die Prüfung abbricht und als nicht bestanden bewertet wird!

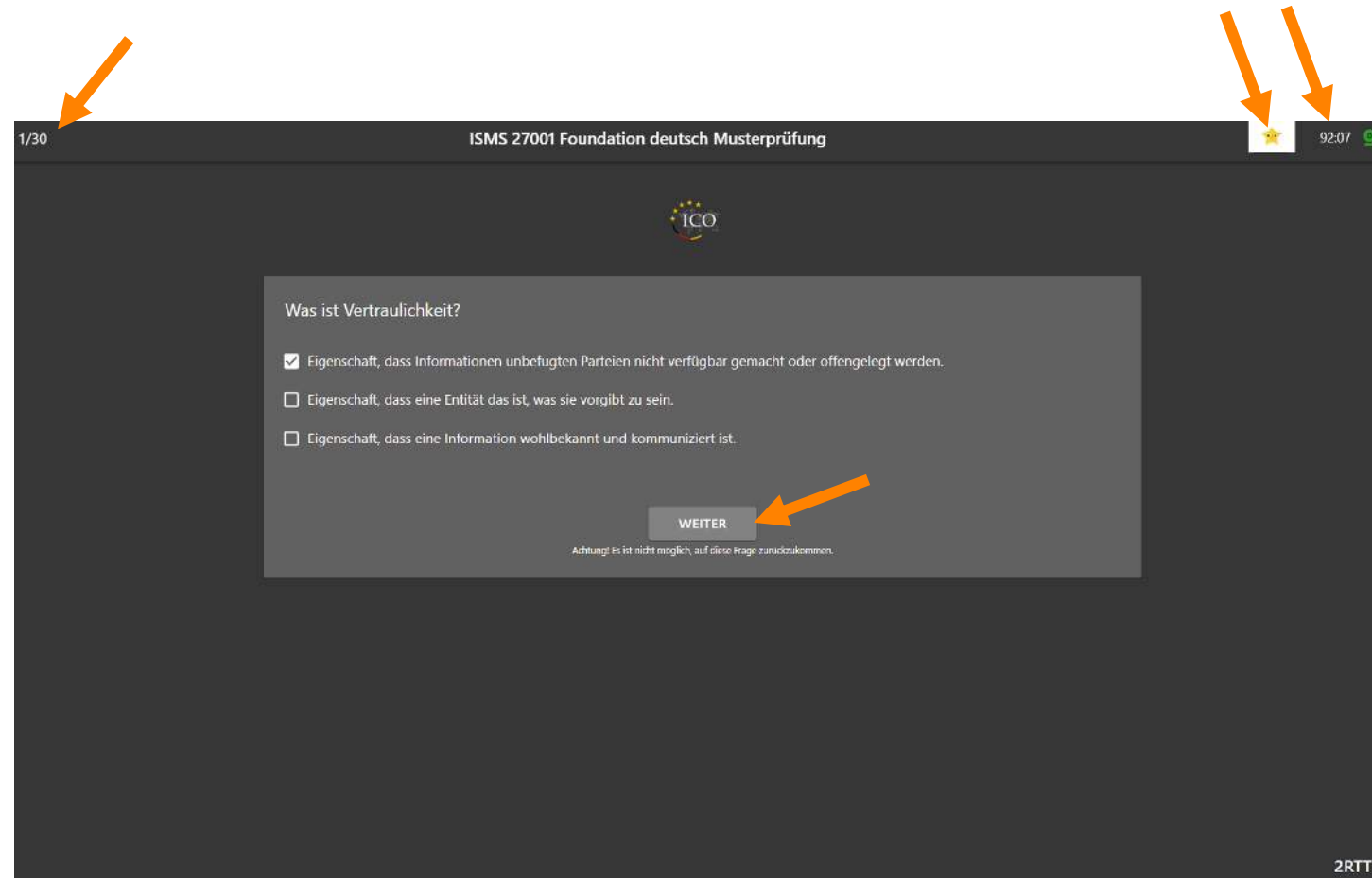


Oben links kannst du deinen Fortschritt sehen. Oben rechts siehst du die für die Prüfung verbleibende Zeit.

Im Bild oben rechts kannst du auch sehen, ob die Kameraeinstellung für die Bildübertragung korrekt durchgeführt worden ist.

- Nachdem du eine Frage beantwortet hast, gelangst du mit „Weiter“ zur nächsten Frage.

Hast du einmal auf „Weiter“ geklickt, kannst du nicht mehr zur vorherigen Frage zurückkehren.



Hast du deine Prüfung abgeschlossen, wirst du zur Verifizierung deiner Daten weitergeleitet.

- Es öffnet sich folgendes Fenster, bei dem du die GDPR-Datenvereinbarung bestätigen musst. Dazu bitte das Häkchen vor „Ich bestätige, ...“ setzen.
- Anschließend führst du die Verifizierung fort, indem du auf „START“ klickst.



The screenshot shows a dark gray verification window. In the top left corner, there is a circular button with 'DE' and a dropdown arrow. In the top right corner, there is a white 'X' close button. The main text in the center reads: 'Mit dem Start des Authentifizierungsprozesses akzeptieren Sie die [GDPR-Datenverarbeitungsvereinbarung](#).' Below this text is a large, faint 'ZICO' watermark. At the bottom left, there is a checked checkbox followed by the text 'Ich bestätige, dass ich die Bedingungen und Bestimmungen akzeptiere.' An orange arrow points to this checkbox. At the bottom right, there is a white rectangular button with the text 'START' in black. Another orange arrow points to this button.

Nun öffnet sich ein neues Fenster, in dem beschrieben wird, wie du die Verifizierung durchführst.

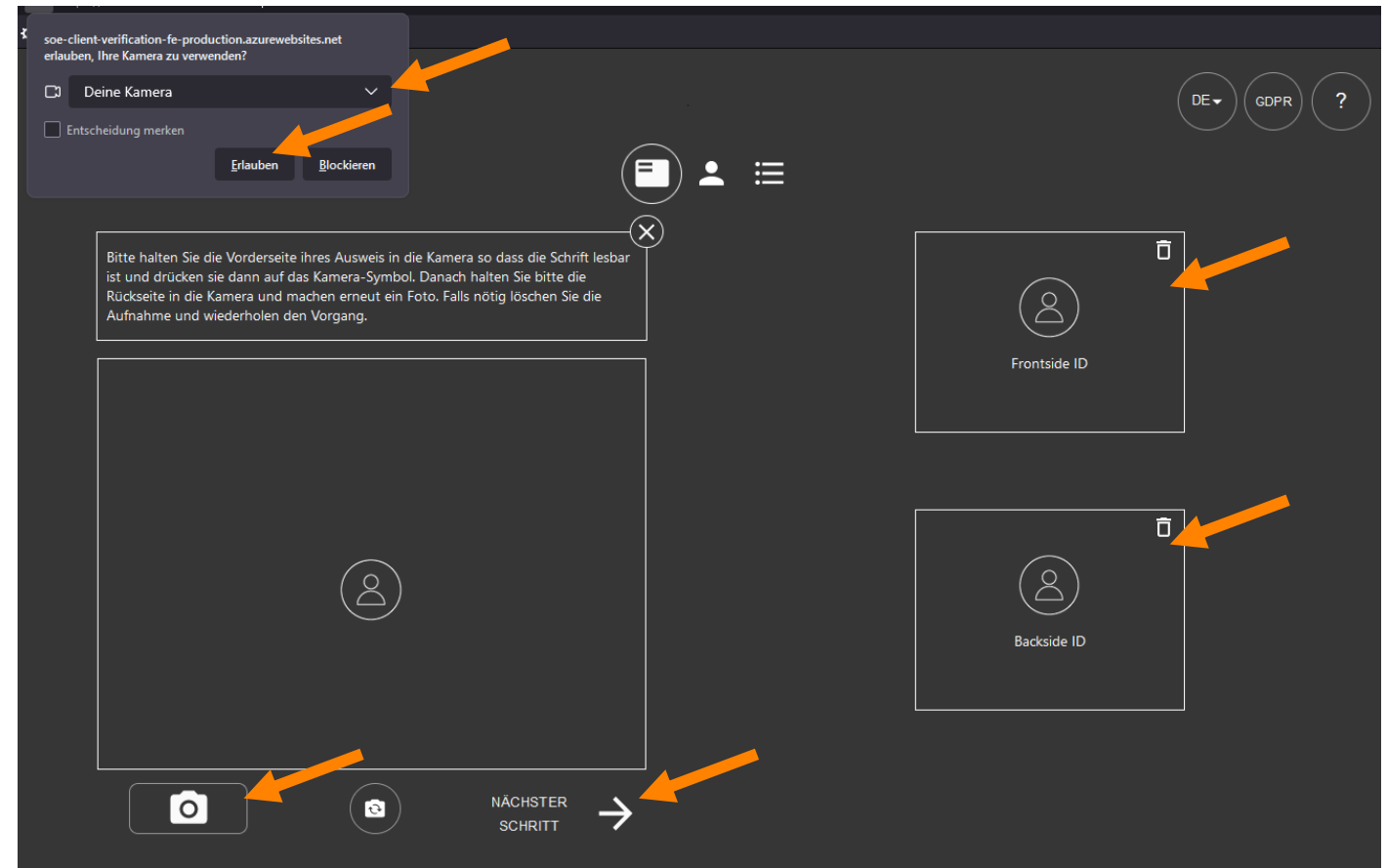
- Lies dir die Beschreibung durch. Sie erklärt detailliert, wie du die Bilder deines Personalausweises und die von dir selbst erstellen sollst.
- Hast du dir alles durchgelesen bestätige es bitte mit „START“ um mit dem Prozess fortzufahren.



Hier hast du die Option, deine Kamera auszuwählen.

- Bitte auf „Erlauben“ klicken, um die Kamera zu aktivieren.
- Anschließend klickst du auf das Kamera-Symbol, um die Bilder mit deiner Kamera zu machen.
- Die Bilder erscheinen nun rechts. Du hast die Möglichkeit, diese wieder zu löschen indem du auf das Mülleimer-Symbol klickst.
- Hast du deine Bilder gemacht, kannst du mit „Nächster Schritt“ zur folgenden Seite gelangen.

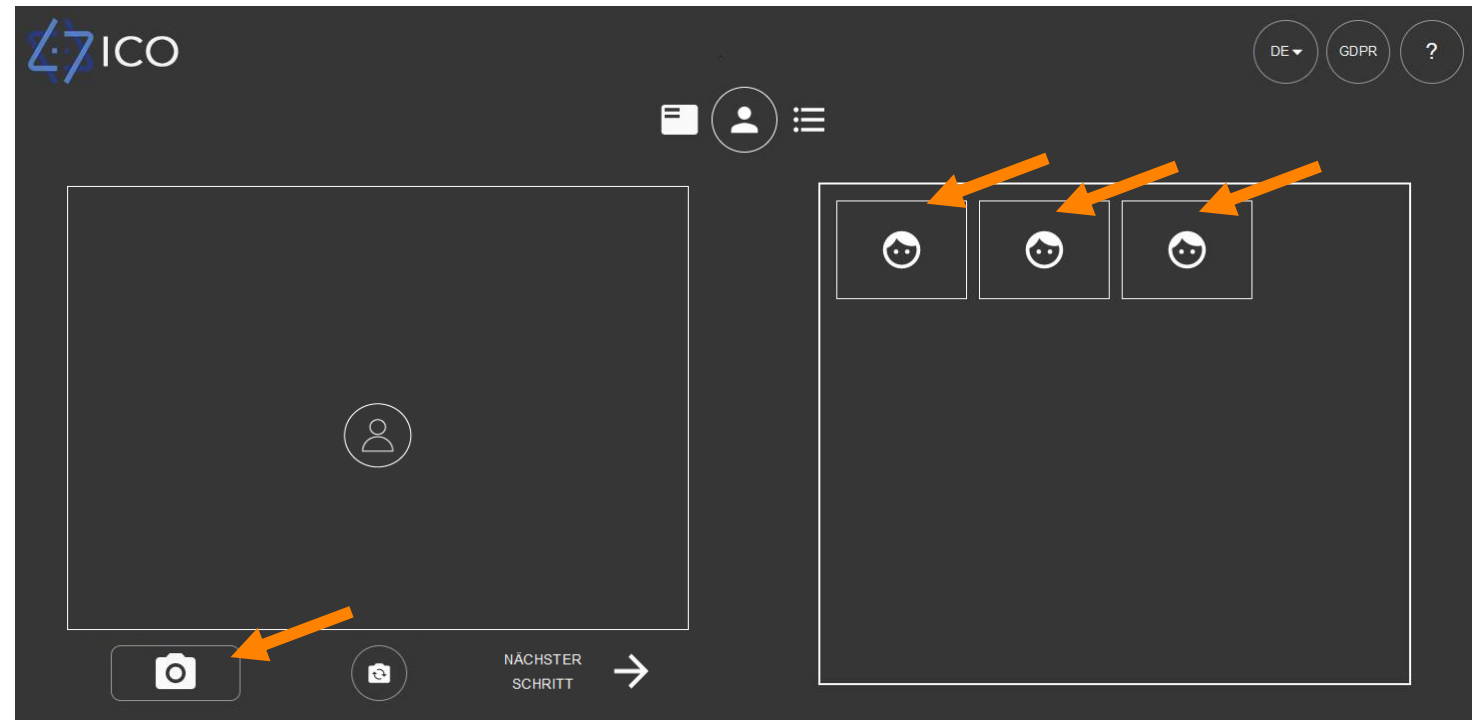
Bitte nur den Personalausweis oder den Reisepass fotografieren!



Nun musst du noch Bilder von dir selbst machen.

- Hierbei ist es wichtig, dass du ein Bild von vorne sowie von der rechten und der linken Gesichtshälfte machst.
- Dazu wieder auf das Kamera-Symbol klicken.

Die Bilder erscheinen nun oben in skaliertem Größe.

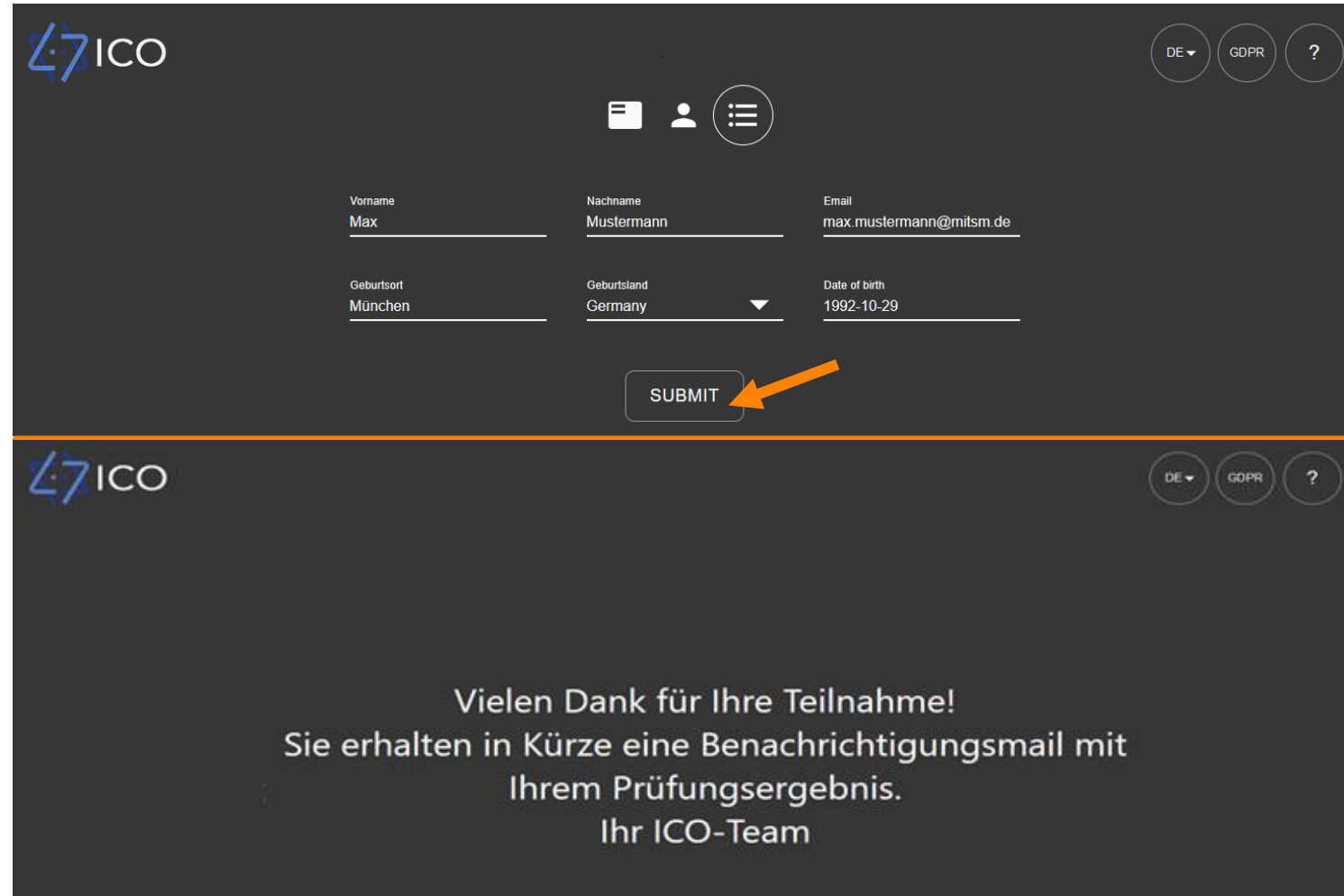


Das war es schon!

Nun hast du deine Prüfung erfolgreich durchgeführt und dich verifiziert.

Das Ergebnis deiner Prüfung bekommst du in der Regel nach ein bis zwei Werktagen.

- Hierzu musst du dich wieder mit deinen Anmeldedaten auf der ICO-Cert-Webseite anmelden
- Unter dem Punkt „Certificates“ siehst du nun dein Zertifikat, das du auch herunterladen kannst.



The screenshot shows the ICO-Cert login interface. At the top, the ICO logo is on the left, and language (DE), GDPR, and help (?) links are on the right. Below the header, there are icons for a folder, a user, and a menu. The form contains the following fields:

Vorname	Nachname	Email
Max	Mustermann	max.mustermann@mitsm.de

Geburtsort	Geburtsland	Date of birth
München	Germany	1992-10-29

A "SUBMIT" button is located below the form, with an orange arrow pointing to it.

Below the form, the same header and language links are present. The main content area displays a confirmation message:

Vielen Dank für Ihre Teilnahme!
Sie erhalten in Kürze eine Benachrichtigungsmail mit
Ihrem Prüfungsergebnis.
Ihr ICO-Team



Viel Erfolg bei der Prüfung!



MITSM
Munich Institute for
IT Service Management GmbH

+49 89 - 44 44 31 88 0
office@mitsm.de
www.mitsm.de

Ridlerstraße 57
80339 München